日本銀行
BANK OF JAPAN

2012年1月18日
日本銀行甲府支店

山梨県金融経済概観

2012年1月

県内景気は、持ち直しの動きが一服している。

＜目次＞

1.　個人消費
2.　住宅・設備・公共投資
3－1.　生産
3－2.　生産（業種別）
4.　雇用・所得・物価・倒産
5.　金融
（付）　山梨県内金融経済指標

＜凡例＞　～前回からの変化～

改善　横ばい　悪化

～基調判断～

← 好調　低調 →

晴れ　薄日　曇り　小雨　雨

＊この資料は、1月17日時点で利用可能な情報をもとに作成しています。

1. 個人消費

前回からの変化 ↗ ⇒ 基調判断（不変）

全体として緩やかに持ち直しつつある。

日本銀行 BANK OF JAPAN

	前年比	
大型小売店（百貨店・スーパー）	11/10月 ＋2.6% ⇒	11月 ▲0.5%

下げ止まりつつある。

食料品が引き続き底堅い動きとなっているほか、衣料品も下げ止まりつつある。

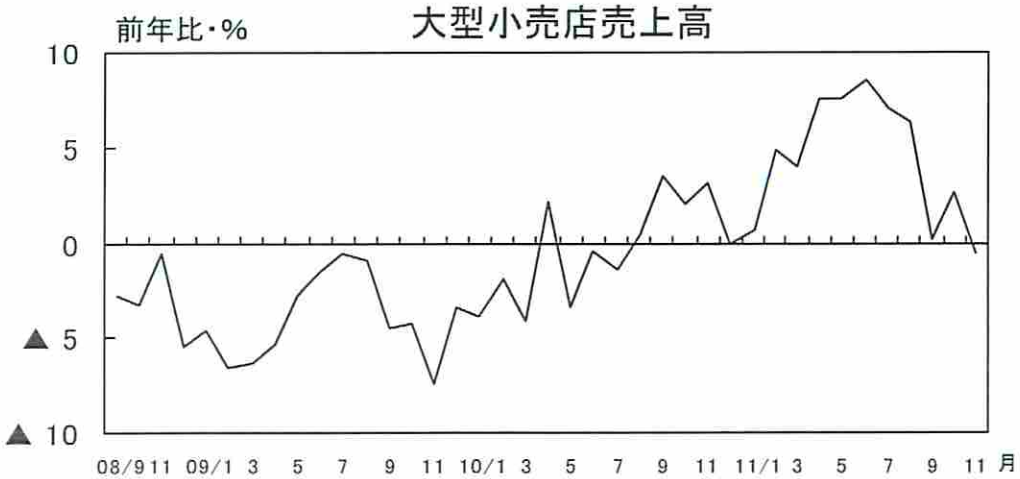

コンビニエンスストア	11/10月 ＋16.6% ⇒	11月 ＋10.8%
家電	11/10月 ▲41.8% ⇒	11月 ▲66.3%
乗用車(含む軽)	11/11月 ＋2.9% ⇒	12月 ＋19.0%

米飯類やデザートの販売が好調なことなどから、前年を上回って推移している。

アナログ放送終了前の薄型テレビなどへの駆け込み需要の反動などから、4か月連続で前年を下回った。

新型車の販売が堅調なことなどから、エコカー補助金終了により減少した前年を上回っている。

出所：経済産業省（大型小売店：店舗調整前ベース）、日本銀行甲府支店（コンビニエンスストア、家電：店舗調整前ベース）、日本自動車販売協会連合会、山梨県軽自動車協会

2. 住宅・設備・公共投資

日本銀行 BANK OF JAPAN

住宅投資

11/11月の新設住宅着工戸数は、持家、貸家が減少したことから、前年比▲18.1%となった。

設備投資

11年度計画は前年度比プラス(11/12月短観)。

公共投資

11/12月の公共工事請負金額は、独立行政法人等、国などの減少から、前年比▲12.7%となった。

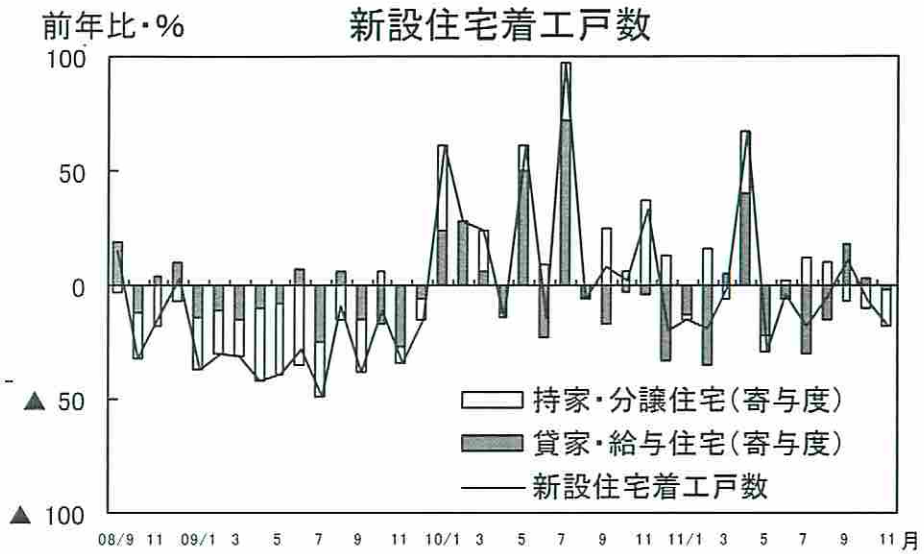

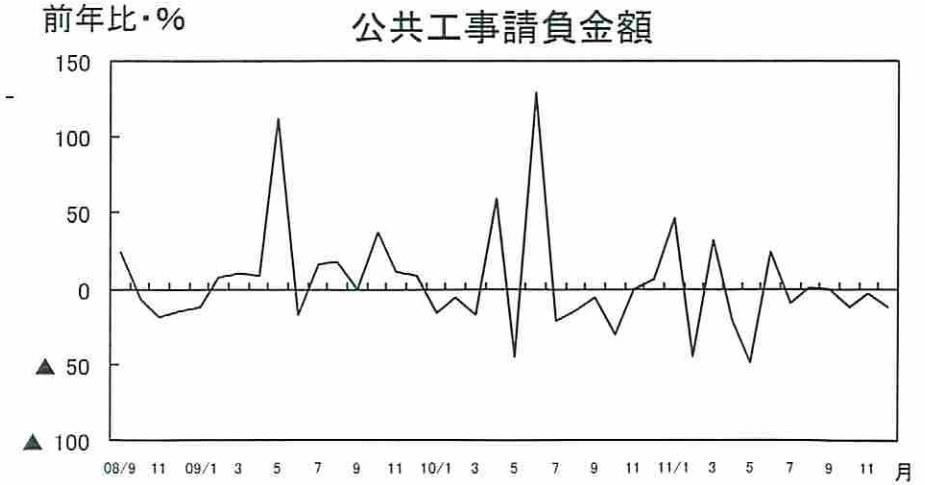

出所:国土交通省、日本銀行甲府支店、東日本建設業保証

3－1. 生産

前回からの変化 ↘ ⇒ 基調判断（悪化）

海外経済の減速などから、横ばい圏内の動きとなっている。

日本銀行 BANK OF JAPAN

鉱工業生産

11/10月は、前月比▲0.8%の97.5（前年比では▲1.4%）となった。

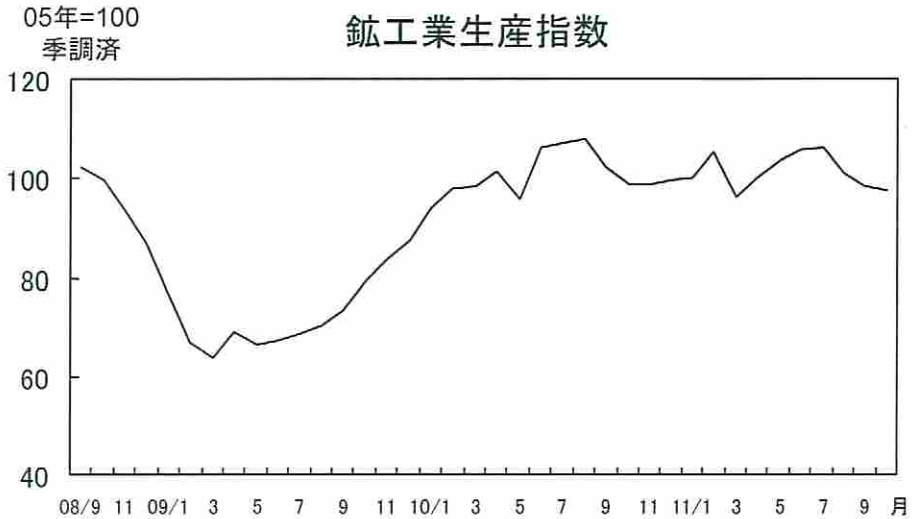

大口電力

前年比

11/10月　　11月

▲10.2 % ⇒ ▲6.9%

企業における節電の動きから前年比マイナスが続いている。

所定外労働時間（製造業）

前年比

11/9月　　10月

▲4.3% ⇒ 0.0%

11/10月は、前年並みの水準となった。

出所：山梨県

3－2. 生産（業種別）

日本銀行
BANK OF JAPAN

	変化	基調判断	
一般機械	↘	☁	一部では高めの生産を続けているものの、全体としては海外経済の減速などを背景に生産水準が下がっている。
電気機械	→	☀	海外での堅調な設備投資需要を背景に、高水準の生産を続けている。
電子部品・デバイス	↘	☂	海外での需要減少などを背景に、生産水準が下がっている。
輸送機械	→	☁	国内外での堅調な自動車生産を背景に、横ばい圏内の生産水準となっている。
食料品	→	☁	引き続き横ばい圏内の動きとなっているが、一部品目では高水準の生産となっている。
宝飾	→	☂	引き続き低水準の生産となっている。

4. 雇用・所得・物価・倒産

日本銀行
BANK OF JAPAN

有効求人倍率

11/10月　　11月
0.64倍 ⇒ 0.64倍

11/11月は、0.64倍と前月比横ばいとなった。

雇用者所得

前年比
11/9月　　10月
＋3.8% ⇒ ＋3.4%

11/10月は前年比プラス。

消費者物価＊（除く生鮮食品）

前年比
11/10月　　11月
0.0% ⇒ 0.0%

11/11月は前年並みの水準。

＊甲府市

倒　産

11/12月は、倒産件数（2件＜前年3件＞）が前年を下回った一方、負債総額（7億円＜同2億円＞）は前年を上回った。

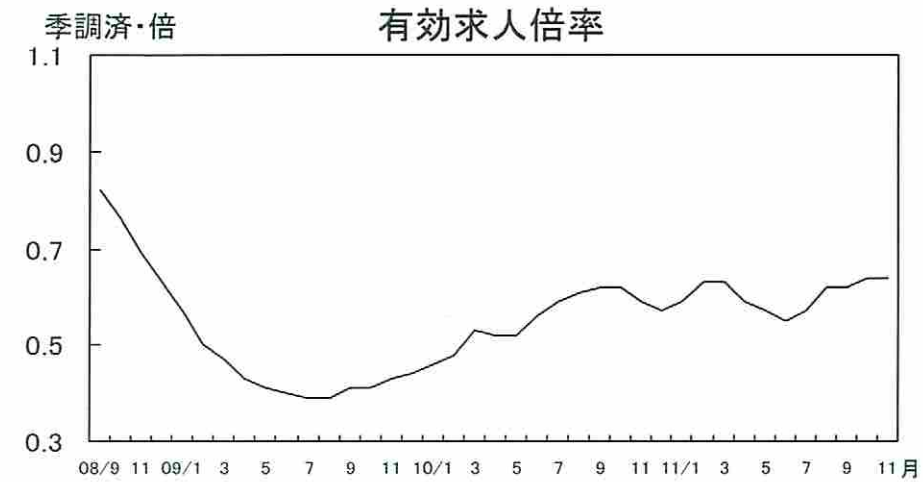

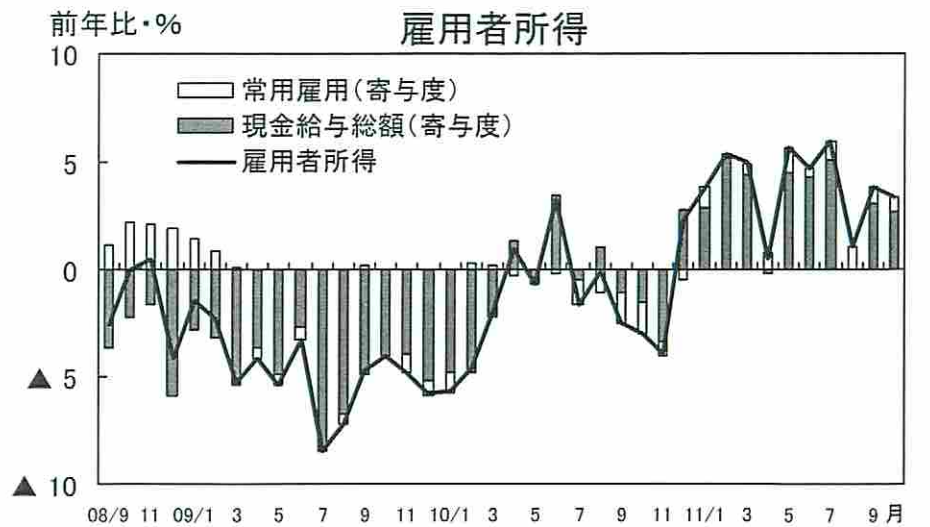

出所：山梨労働局、日本銀行甲府支店、山梨県、東京商エリサーチ

5. 金融

日本銀行
BANK OF JAPAN

預金残高

前年比プラスが続いている。
11/11月は前年比＋1.5%。

貸出金残高

前年比マイナスが続いている。
11/11月は前年比▲1.0%。

貸出約定平均金利

11/11月は1.915%（前月比+0.005%p）。

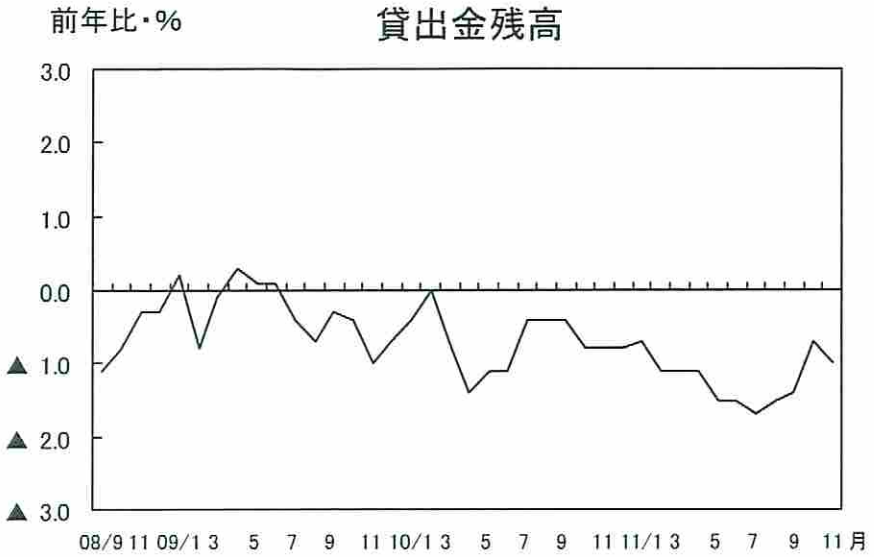

出所：日本銀行甲府支店

山梨県内金融経済指標

日本銀行
BANK OF JAPAN

		11/1-3月	4-6月	7-9月	11/9月	10月	11月	直近実数(カッコ内は前年比)	資料出所
大型小売店売上高	県内	3.0	7.9	4.5	0.2	2.6	▲ 0.5	75億円	経済産業省
(前年比・%)	全国	▲ 2.1	▲ 0.6	▲ 0.7	▲ 2.4	▲ 0.5	▲ 1.6	16,370億円	
コンビニエンスストア売上高	県内	10.4	8.6	6.9	▲ 0.9	16.6	10.8	-	日本銀行甲府支店
(前年比・%)	全国	8.2	7.1	6.1	▲ 1.8	16.4	10.5	-	経済産業省
家電売上高	県内	▲ 13.0	8.9	▲ 15.2	▲ 30.3	▲ 41.8	▲ 66.3	-	日本銀行甲府支店
(前年比・%)									
乗用車新車登録・届出台数	県内	▲ 28.1	▲ 37.8	▲ 24.7	▲ 15.6	14.5	2.9	11年12月:p 2,138台(p 19.0%)	日本自動車販売協会連合会 山梨県軽自動車協会 全国軽自動車協会連合会
(前年比・%)	全国	▲ 25.6	▲ 33.6	▲ 17.8	▲ 2.1	27.5	25.1	11年12月:p 289,823台(p20.9%)	
<うち普通車・小型車>	県内	▲ 32.8	▲ 40.8	▲ 28.5	▲ 11.8	19.8	11.9	11年12月:p 1,319台(p 14.5%)	
(前年比・%)	全国	▲ 28.6	▲ 36.5	▲ 19.8	0.8	28.3	23.9	11年12月:194,352台(23.4%)	
<うち軽乗用車>	県内	▲ 18.1	▲ 32.1	▲ 16.6	▲ 22.7	5.5	▲ 10.0	11年12月:819台(27.0%)	
(前年比・%)	全国	▲ 19.1	▲ 27.1	▲ 12.8	▲ 8.8	25.9	27.8	11年12月:p 95,471台(p 16.1%)	
新設住宅着工戸数	県内	▲ 11.6	1.4	▲ 6.5	10.9	▲ 7.3	▲ 18.1	349戸	国土交通省
(前年比・%)	全国	3.2	4.1	7.9	▲ 10.8	▲ 5.8	▲ 0.3	72,635戸	
公共工事請負金額	県内	15.8	▲ 1.9	▲ 3.4	▲ 1.0	▲ 12.1	▲ 3.7	11年12月:89億円(▲12.7%)	東日本建設業保証 西日本建設業保証 北海道建設業信用保証
(前年比・%)	全国	▲ 3.2	▲ 9.3	▲ 3.4	3.3	3.2	6.8	11年12月:7,134億円(0.6%)	
鉱工業生産指数	県内	1.4	2.6	▲ 1.3	▲ 2.8	▲ 0.8	n.a.	97.5	山梨県
(05年=100、季調済・前月(期)比・%)	全国	▲ 2.0	▲ 4.0	4.3	▲ 3.3	2.2	p ▲ 2.6	p 90.1	経済産業省
大口電力販売量	県内	0.2	▲ 2.1	▲ 9.9	▲ 11.7	▲ 10.2	▲ 6.9	1.48億kWh	東京電力
(前年比・%)	全国	1.2	▲ 4.1	▲ 5.4	▲ 5.7	▲ 3.2	▲ 2.3	224億kWh	電気事業連合会
所定外労働時間(製造業)	県内	▲ 1.1	▲ 7.2	r 0.0	r ▲ 4.3	p 0.0	n.a.	p 15.6時間	山梨県
(5人以上・前年比・%)	全国	4.8	▲ 5.2	0.7	2.1	r 4.2	p 0.0	p 14.8時間	厚生労働省
有効求人倍率	県内	0.62	0.57	0.61	0.62	0.64	0.64	-	山梨労働局
(季調済・倍)	全国	0.62	0.62	0.66	0.67	0.67	0.69	-	厚生労働省
雇用者所得(全産業)	県内	4.7	3.8	3.8	3.8	p 3.4	n.a.	-	山梨県・日本銀行甲府支店
(5人以上・前年比・%)	全国	0.9	0.2	0.3	0.2	0.5	p ▲ 0.4	-	厚生労働省・日本銀行甲府支店
消費者物価指数(除く生鮮食品)	県内	▲ 1.5	▲ 0.2	0.0	0.1	0.0	0.0	99.7	山梨県
(10年=100、前年比・%)	全国	▲ 0.8	▲ 0.3	0.2	0.2	▲ 0.1	▲ 0.2	99.6	総務省
企業倒産件数	県内	16	13	8	3	4	7	11年12月:2件	東京商エリサーチ
(件)	全国	3,211	3,312	3,108	1,001	976	1,095	11年12月:1,032件	
同負債額	県内	46	36	38	2	4	8	11年12月:7億円	
(億円)	全国	9,168	7,486	12,273	2,123	1,559	1,877	11年12月:3,567億円	
預金残高	県内	0.4	0.9	0.9	0.9	1.6	1.5	39,889億円	日本銀行甲府支店
(末残・前年比・%)	全国	2.8	2.6	2.4	2.4	2.6	3.0	7,517,253億円	
貸出金残高	県内	▲ 1.1	▲ 1.5	▲ 1.4	▲ 1.4	▲ 0.7	▲ 1.0	19,145億円	
(末残・前年比・%)	全国	▲ 0.7	▲ 0.4	0.1	0.1	0.1	0.4	4,750,361億円	
貸出約定平均金利	県内	▲ 0.178	0.038	▲ 0.023	▲ 0.010	▲ 0.016	0.005	1.915%	
(前月(期)差・%ポイント)	全国	▲ 0.032	▲ 0.011	▲ 0.035	▲ 0.023	0.001	▲ 0.005	1.469%	

・特に表示がない限り、単位未満四捨五入。
・pは速報値、rは訂正値。

・大型小売店売上高、コンビニエンスストア売上高、家電売上高は、全て店舗調整前ベース。
・家電売上高は、11/9月から調査先数を変更。
・乗用車のうち普通車、小型車は新車登録台数、軽乗用車は届出台数。
・大口電力販売量の全国計数は、9電力計。

・雇用者所得は、山梨県毎月勤労統計の常用労働者数、現金給与総額を基に、日本銀行甲府支店が算出。

・所定外労働時間（製造業）の県内四半期は、日本銀行甲府支店が算出。

・消費者物価指数の県内は、甲府市の計数。
県内の四半期は、日本銀行甲府支店が算出。

・預金残高、貸出金残高（末残）
＜県内＞
1. 国内銀行（ゆうちょ銀行を除く）、信用金庫、信用組合の県内店舗の合計。
2. 預金残高は、銀行勘定と信託勘定を集計（オフショア勘定を除く）。実質預金（預金から切手手形を控除したもの）に、譲渡性預金を加えたもの。
3. 貸出金残高は、銀行勘定と信託勘定を集計（オフショア勘定を除く）。中央政府向け貸出を除く。
4. 合併、新規出店、撤退等による残高調整は行っていない。

＜全国＞
1. 国内銀行（ゆうちょ銀行等を除く）、信用金庫の合計。
2. 預金残高は、銀行勘定を集計（オフショア勘定を除く）。実質預金（預金から切手手形を控除したもの）に、譲渡性預金を加えたもの。
3. 貸出金残高は、銀行勘定と信託勘定を集計（オフショア勘定を除く）。中央政府向け貸出を除く。
4. 合併、新規出店、撤退等による残高調整は行っていない。

・貸出約定平均金利（ストックベース）
国内銀行（ゆうちょ銀行を除く）の県内店舗の貸出金利を貸出金残高で加重平均したもの。
合併、新規出店、撤退等による残高等の調整は行っていない。
なお、全国は、日本銀行「貸出約定平均金利の推移」（日本銀行ホームページ掲載）の国内銀行の計数。詳しくは、「『貸出約定平均金利の推移』の解説」（同）をご参照下さい。

・資料出所が日本銀行甲府支店となっている過去の計数については、日本銀行甲府支店ホームページにてご確認いただくか、直接当店までお問い合わせ下さい。